



Landwirtschaftskammer  
Rheinland-Pfalz

# Markt- und Preisinformation

der LWK Rheinland-Pfalz und des Landesbetriebs Landwirtschaft Hessen (LLH), zusammengestellt von der LWK Rheinland-Pfalz, Preise und Termine ohne Gewähr

HESSEN



Landesbetrieb  
Landwirtschaft Hessen

## Aktuelles Markttelegramm



### Tierische Erzeugnisse

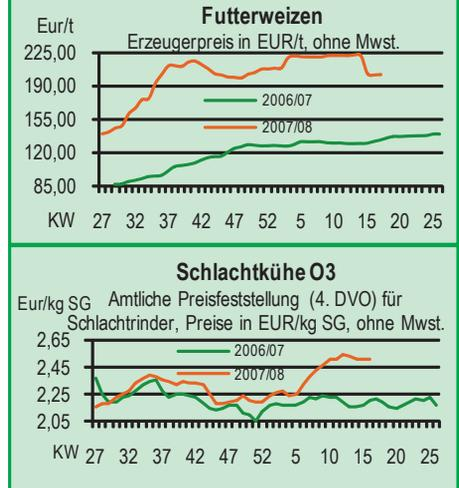
- Schlachtrinder** Derzeit schwache Nachfrage nach Rindfleisch sowohl im Inland als auch auf den Exportmärkten. Bei gut ausreichendem Angebot an Jungbullen gaben die Erzeugerpreise deutlich nach. Dagegen gute Nachfrage am Schlachtkuhsektor, das knappe Angebot lässt sich reibungslos vermarkten; Preise behauptend bis leicht anziehend.
- Schlachtschweine** Die Aussicht auf steigende Temperaturen und somit der Start in die Grillsaison, lassen steigende Preise am Schlachtschweinemarkt erwarten. Das schlanke Angebot lässt sich gut am Markt platzieren. Positive Absatzlage im Fleischhandel zu Beginn der Spargelsaison.
- Ferkel** Regional wie auch überregional haben sich Angebot und Nachfrage auf ausgeglichenem Niveau eingependelt. Der Absatz an Ferkeln verläuft derzeit vergleichsweise ruhig. Dennoch überwiegen unveränderte Preisempfehlungen am Ferkelmarkt, auch aufgrund der zu erwartenden steigenden Preistendenzen am Schlachtschweinemarkt.
- Nutzkälber** Schwierige Absatzlage am Nutzkälbermarkt. Das kleine Angebot wird nur zögerlich vom Markt aufgenommen, Preise leicht nachgebend. Nur für gute Kreuzungskälber sind deutliche Preisaufschläge zu erzielen.
- Eier/Geflügel** Der Absatz auf Ladenstufe verläuft nach wie vor ruhig. Kontinuierlicher Abkauf der Produzentenindustrie kann den Markt nicht festigen. Das umfangreiche Angebot der mittleren Gewichtsklassen übersteigt die Nachfrage, was erneute Preisrücknahmen bedingt. Putenmarkt zeigt sich uneinheitlich; Hähnchenpreise stabil.

### Pflanzliche Erzeugnisse und Futtermittel

- Getreide und Ölsaaten** Getreidemarkt weiter unter Druck, Umsätze stagnieren auf niedrigem Niveau. Nur noch vereinzelte Positionen bei Handel und Erzeuger; Abnehmer sehr zurückhaltend. Für Winterraps auch in dieser Woche kaum Vermarktung möglich, Preise auf dem Niveau der Vorwoche verharrend. Bei alt- und neuemntiger Ware schwacher Preisdruck. Braugerstennotierungen nähern sich bei Alt- und Vertragsware auf niedrigem Niveau an.
- Futtermittel** Notierungen für Futtergetreide weiter nachgebend. Sojaprodukte im Preis steigend, Rapsprodukte auf niedrigem Niveau stabil. Misch- und Einzelfuttermittelpreise haben sich noch nicht stabilisiert, jedoch Tendenz zu leichtem Preisanstieg.
- Kartoffeln** Im Allgemeinen unbefriedigende Marktlage. Alternitige Speisekartoffeln aus allen Anbauregionen noch reichlich angeboten, mit zunehmend qualitativen Problemen und erhöhtem Sortieraufwand jedoch nur noch mit Preisabschlägen vermarktbar. Preisdruck auch bei italienischen Frühkartoffeln.

Quelle: LWK RLP, ZMP Bonn, ED

## Blick in den Markt



## Wareterminbörsen



### Hannover (RMX)

Liefermon.	Umsatz	Euro/t	Vorwoche
<b>Schlussnotierungen für Brotweizen 22.04.2008</b>			
Menge: 50 t; 76 kg/hl, 11 % Prot., 220s. Fallz., 15 % H <sub>2</sub> O, Lieferorte: u.a. fob/fca.: Rhein, Main, u.a.			
Mai '08	0	216,50	238,00
Aug. '08	1	200,00	206,00
Nov. '08	26	201,00	210,00
Jan. '09	0	205,00	210,00
Mrz '09	0	207,00	212,00

<b>Schlussnotierungen für Braugerste 22.04.2008</b>			
Menge: 50 t; max. 11,5 % Protein, ≥ 90 % Vollkorn, > 95 % Keimenergie, ≥ 93 % sortenrein; div. Sorten u.a. Braemer, Lieferorte: u.a. fca/fob Oberhein/Mo.			
Mai '08	0	290,00	290,00

### Euronext Paris

<b>Schlussnotierungen für Exportweizen 22.04.2008</b>			
Menge: 50 t; 76 kg/hl, intervent.-fähig; L.-ort Rouen			
Mai '08	1.900	204,75	230,50
Aug. '08	8	197,00	203,00
Nov. '08	2.414	199,25	203,00
Jan. '09	226	200,25	204,00
Mrz '09	32	200,75	205,75
Mai '09	0	201,00	206,00

<b>Schlussnotierungen für Raps 22.04.2008</b>			
Menge: 50 t; diverse Lieferorte in Deutschl./Frankr.			
Mai '08	648	429,00	449,25
Aug. '08	1.033	414,00	429,25
Nov. '08	814	419,25	435,25
Feb. '09	86	426,50	440,25
Mai '09	0	433,25	445,25
Aug. '09	0	400,75	413,25

<b>Schlussnotierungen für Mais 22.04.2008</b>			
Menge: 50 t; 15 % H <sub>2</sub> O, 4 % Bruchkör./Lief. Atlantic			
Juni '08	130	193,75	201,00
Aug. '08	63	194,75	203,00
Nov. '08	17	195,50	201,50

Quelle: RMX Hannover; Euronext

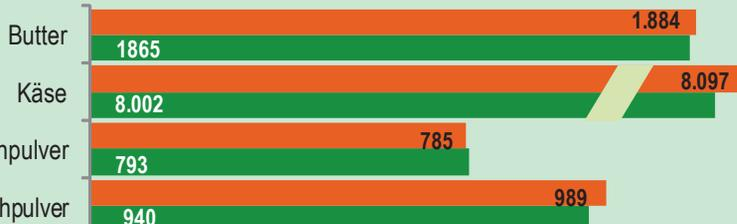
## Aktuelle Marktgrafik



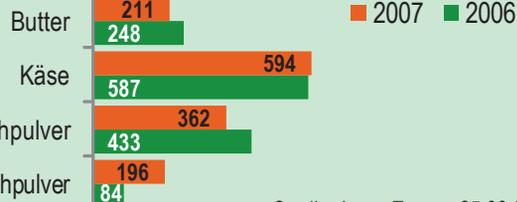
### Produktion und Exporte von Milchprodukten der EU-27

2006 und 2007 (2007 vorläufige Zahlen); in 1.000 t

#### Produktion



#### Export



Quelle: Agrar-Europe 25.03.08, Grafik: LWK/RLP

gültig vom 23.04.08 bis 30.04.08

## Erzeugerpreise für Getreide, Ölfrüchte und Körnerleguminosen

Basispreise des Agrarhandels, frei Erfasser, für Standardqualität, in Eur / t, ohne MwSt.							Streckengeschäfte		
Erfassungsdatum:	Hessen			Rheinland-Pfalz			Hessen	RLP	
22.04.2008	Spanne	Landes-Ø	Vorwoche	Spanne	Landes-Ø	Vorwoche	Ab-Hof Ø	Ab-Hof Ø	Franko Ø
* = Einzelpreis									
Qualitätsweizen (A)	200,00-232,00	<b>218,65</b>	234,75	195,00-240,00	<b>216,55</b>	233,35	226,65	219,15	221,80
Brotweizen (B)	185,00-225,00	<b>210,95</b>	226,50	190,00-225,00	<b>210,15</b>	227,10	216,65	213,80	215,80
Mahl- bzw. Brotroggen, FZ>120	190,00-215,00	<b>205,00</b>	213,20	175,00-210,00	<b>196,50</b>	205,45	212,50	198,80	200,25
Sommerbraugerste (freie Ware)	250,00-265,00	<b>255,00</b>	263,50	235,00-270,00	<b>246,95</b>	250,25	262,50	248,70	250,15
Sommerbraugerste E '08	-	-	-	240,00-260,00	-	-	-	-	-
Futtergerste >62 kg/hl	170,00-208,00	<b>190,60</b>	203,45	165,00-210,00	<b>178,80</b>	187,15	205,00	180,65	182,80
Futterweizen	185,00-220,00	<b>203,60</b>	214,60	185,00-215,00	<b>202,40</b>	202,00	212,85	204,45	207,75
Futterhafer	-	-	192,15	180,00-190,00	<b>189,60</b>	189,60	-	192,00	-
Triticale	-	-	205,45	180,00-195,00	<b>182,90</b>	193,40	-	185,00	187,50
Körnermais	190,00-200,00	<b>193,50</b>	209,45	-	<b>200,00</b>	200,00	201,25	205,00	-
W.-Raps food (freie Ware)	410,00-420,00	<b>415,00</b>	430,50	400,00-440,00	<b>403,60</b>	409,70	421,20	405,00	407,50
W.-Raps food E '08	380,00-405,00	<b>391,90</b>	404,55	380,00-410,00	<b>388,30</b>	396,05	397,15	-	-

Quelle: LLH, Kassel u. LWK RLP, Bad Kreuznach

## Börsennotierungen für Getreide, Ölfrüchte und Körnerleguminosen



Großhandelsabgabepreise in Eur/t, o. MwSt.; überwiegend frei Fuhr/Waggon bzw. Mühle/Station bei sofortiger Lieferung;

Quelle: "Warenbörsen der angegebenen Orte" G=Geld, B=Brief, PS=Papiersack, lo=lose

Börsen	Köln	Mannheim	Würzburg	Frankfurt	Stuttgart	Paderborn
Notierungen am:	18.04.2008	21.04.2008	18.04.2008	17.04.2008	22.04.2008	14.04.2008
Brotweizen 11,5 % 220 FZ	235,00	233,00-240,00	230,00-238,00	235,00-240,00	230,00-236,00	240,00
A-Weizen > 13 / 13,5 % / 250 FZ	-	243,00-247,00	235,00-245,00	-	242,00-246,00	-
E-Weizen 14,5 % / 50-55 Sedi / 250-280 FZ	-	257,00-260,00	-	-	-	-
Futterweizen > 70 / 72 kg/hl	-	228,00-230,00	225,00-235,00	-	-	235,00-236,00
Brotroggen > 120 FZ	-	210,00-215,00	210,00-215,00	215,00-220,00	-	225,00-230,00
Braugerste, Inland	-	270,00-280,00	-	-	270,00-275,00	-
Futtergerste > 62 kg/hl	200,00	205,00-210,00	-	-	200,00-202,00	213,00-217,00
Qualitätshafer > 52/53 kg/hl	225,00 B	-	-	-	-	-
Triticale (max. 10 % Auswuchs)	-	210,00-212,00	-	-	-	-
Mais	220,00	205,00-218,00	210,00-215,00	205,00-210,00	203,00-208,00	220,00
Raps	449,00-453,00 G	447,00-448,00	430,00-440,00	450,00-452,00	434,00-435,00	450,00-455,00
Milchl.futter: Est II, 20 % RP	-	248,00-253,00	-	-	-	-
Milchl.futter: Est III, 18 % RP	-	253,00-258,00	-	-	-	-
Ferkelstarter >13,8 MJ ME/kg, 18% RP	-	368,00-373,00	-	-	-	-
Schweinemastfutter 13 MJ , 16% RP	-	278,00-283,00	-	-	-	-
Legehennenalleinfutter: 11,4 MJ	-	310,00-315,00	-	-	-	-
Sojaschrot, 43-44 % RP	288,00-348,00 B	357,00-364,00	350,00-355,00	-	348,00-350,00	344,00-345,00
Rapsschrot	189,00-208,00 B	203,00-205,00	208,00-212,00	-	-	213,00
Weizenkleie	170,00 B	140,00-142,00	150,00	132,00-137,00	136,00-138,00	170,00
Roggenkleie	-	135,00-137,00	-	-	-	-
Melasseschnitzel	190,00-206,00 B	195,00-215,00	-	-	-	222,00-225,00
Wiesenheu, 1. Schnitt, kl. Ballen	112,50-125,00	-	-	-	-	-
Wiesenheu, 1. Schnitt, Großballen	87,50-100,00	-	-	-	70,00-80,00	-
Weizenstroh, kleine Ballen	-	-	-	-	-	-

Die Konditionen und Paritäten der Börsen sind z. T. sehr unterschiedlich. Die Preise sind nicht unmittelbar vergleichbar.

Preistendenzen sind jedoch im zeitlichen Vergleich der jeweiligen Börsennotierungen erkennbar.

## Aktuelle Preisinfos aus Rheinland-Pfalz und Hessen



Infotelefon der LWK: 0671/793-1200  
 Montags 16:00 Uhr: Ringferkel, Preisempfehlung  
 Schlachtschweine Nordw.-Deutschland.  
 Dienstag 16:00 Uhr: Schlachtstättenpreise, Erzeuger-  
 Metzger Notierungen, 4. DVO, Nutzkälber

Landwirtschaftskammer Rheinland-Pfalz  
 Burgenlandstr. 7, 55543 Bad Kreuznach  
 Ref. 25 Markt, 0671/793-1155  
 www.lwk-rlp.de  
 markt@lwk-rlp.de

Landesbetrieb Landwirtschaft Hessen  
 Kölnische Str. 48-50, 34117 Kassel  
 Fachgebiet 24, 0561/7299-267  
 www.agrarberatung-hessen.de  
 marktinfo@llh-hessen.de

gültig vom 23.04.08 bis 30.04.08

## Erzeugerpreise für Rinder frei Schlachtstätte



Amtliche Preisfeststellung (4. DVO) für Schlachtrinder, Preisgebiet Rheinland-Pfalz und Hessen, Preise in Eur/kg Schlachtgewicht frei Schlachtstätte, o. MwSt. Quelle: ADD Trier

Anzahl Meldungen: 8 Stück: 1.442 Schlachtzeitraum: 14.04.-20.04.08

Kategorie	Handelsklasse	Stück	Preisspanne*	Ø-Preis	Kg/Stück	Ø-Preis Vorw.
Jungbullen	U 3	19	3,15-3,35	3,27	422,02	3,28
	U 1-5	40	3,08-3,37	3,25	407,84	3,28
	R 2	28	2,83-3,33	3,20	362,89	3,18
	<b>R 3</b>	<b>44</b>	<b>2,95-3,28</b>	<b>3,20</b>	<b>379,30</b>	<b>3,23</b>
	O 2	16	2,60-3,35	2,88	327,45	2,87
	O 3	44	2,71-3,16	2,85	357,53	2,87
	P 1-5	59	2,28-2,80	2,46	302,19	2,41
E-P insg.	244	-	2,94	354,52	2,98	
Kühe	R 3	31	2,52-2,66	2,61	346,46	2,65
	O 2	51	2,26-2,49	2,40	292,60	2,45
	<b>O 3</b>	<b>219</b>	<b>2,37-2,59</b>	<b>2,52</b>	<b>325,43</b>	<b>2,52</b>
	O 4	82	2,31-2,55	2,52	359,06	2,54
	P 1	297	1,77-1,91	1,82	277,92	1,85
	P 2	110	1,99-2,14	2,10	263,92	2,12
	P 3	83	2,07-2,30	2,24	285,81	2,23
	E-P insg.	955	-	2,25	288,23	2,27
Färsen	R 3	21	2,77-3,09	2,89	296,92	2,97
	<b>O 3</b>	<b>24</b>	<b>2,41-2,74</b>	<b>2,50</b>	<b>281,18</b>	<b>2,54</b>
	O 4	17	2,27-2,53	2,49	303,47	2,43
	O 1-5	51	2,38-2,74	2,49	286,08	2,50
	P 1-5	28	1,82-2,40	2,03	227,09	2,00
	E-P insg.	132	-	2,54	272,77	2,57

\* gebildet aus den errechneten Mittelwerten der Meldebetriebe

Schlachtzeitraum:		Amtliche Preisfeststellung (4. DVO) für Schlachtrinder im Preisgebiet							
14.04.-20.04.08		Baden-Württemberg				Nordrhein-Westfalen			
Kategorie	HdKl.	Preisspanne	Ø-Preis	Vorwo	Kg/Stk.	Preisspanne	Ø-Preis	Vorwo	Kg/Stk.
Jungbullen	R3	3,05-3,25	<b>3,11</b>	3,17	387,00	3,01-3,17	<b>3,06</b>	3,12	395,30
	O3	2,81-2,89	2,87	2,93	363,00	2,82-2,90	2,83	2,89	360,60
Kühe	R 3	2,63-2,76	2,69	2,69	363,00	2,62-2,81	2,66	2,68	355,20
	<b>O 3</b>	2,48-2,60	<b>2,56</b>	2,56	323,00	2,46-2,59	<b>2,54</b>	2,57	327,10
	P 1	1,66-1,88	<b>1,79</b>	1,80	227,00	1,81-1,93	<b>1,86</b>	1,87	235,50
Färsen	R 3	2,95-3,28	3,01	3,03	303,00	2,69-3,11	2,87	2,89	293,40
	<b>O 3</b>	2,49-2,74	<b>2,55</b>	2,58	274,00	2,37-2,57	<b>2,51</b>	2,55	285,20

Quellen: für RLP und Hessen: ADD Trier; für Ba-Wü.: LLM Schwäb. Gmünd; für NRW: LEJ

## Erzeugerpreise für Nutzkälber ab Hof



1. u. 2. Qualität, zur Bullen- bzw. Kälbermast geeignet; Alter ab 14 Tage; ca. 40 bis 60 kg LG in Eur/St.; inkl. MwSt., nach allen Vermarktungsabzügen

Region	Hessen				Rheinland-Pfalz			
	14.04.-20.04.08				21.04.-27.04.08			
Woche vom:	Stk.	Preis-spanne	Ø-Preis		Stk.	Preis-spanne	Ø-Preis	
			akt.Woche	Vorw.			akt.Woche	Vorw.
<b>Bullenkälber</b>								
Holstein sbt.	0	61-122	101	106	341	70-120	95	101
Holstein rbt.	31	89-144	120	115	61	80-120	101	111
Kreuzungen	15	155-180	170	179	40	140-320	201	195
Fleckvieh	9	244-310	277	270	1	-	200	-
<b>Mutterkälber</b>								
Holstein	25	39-54	44	44	4	40-50	44	36
Kreuzungen	7	100-111	104	110	18	70-200	112	104
<b>3. Qualität BK</b>	-	-	-	-	1	-	10	56

Quelle: LLH Kassel, LWK RLP, Bad Kreuznach

Erzeugerpreise für Fleckviehkälber; bis 100 kg LG, ab Hof, in Eur je kg LG, o. MwSt.

Zeitraum:		07.04.-13.04.08 (Veränderungen zur Vorwoche)			
Region	Bayern	Baden-Württemberg	Südbaden		
<b>Bullenkälber</b>	4,23 (- 0,02)	4,28 (- 0,09)	4,44 (- 0,16)		
<b>Mutterkälber</b>	2,56 (- 0,02)	2,57 (+ 0,03)	2,44 (- 0,06)		

Quelle: ZMP Bonn

gültig vom 23.04.08 bis 30.04.08

## Aktuelle Schlachtstättenpreise



Preise für Schlachtrinderhälften, in Eur/kg SG, frei Schlachtstätte, o. MwSt.

Tierart / HdKl.	22.04.2008	Vorwoche
Jungbullen R3	3,10-3,19	3,10-3,25
Kühe O3	2,30-2,50	2,30-2,55
Färsen O3	2,30-2,85	2,30-2,80

Umfrage d. LWK RLP in Schlachtst. aus RLP

## Lammfleisch Südwest



Amtliche Preisfeststellung (4.DVO) in Ba-Wü, Hessen, NRW u. RLP, in Eur/kg, ohne MwSt, für die Woche vom: 14.04.-20.04.08

Nach Schlachtgewicht pauschal abgerechnet

	Stück	SG kg/Tier	Spanne	Ø-Preis
<b>Lämmer</b>	273	19,90	4,08-4,32	<b>4,20</b>

Nach Lebendgewicht pauschal abgerechnet

	Stück	LG kg/Tier	Spanne	Ø-Preis
<b>Lämmer</b>	-	-	-	-

Schafe: Preise für März 2008: 0,5290 EUR/kg

Quelle: LLM Schw.-Gmünd, ADD Trier, LANUV

Düsseldorf, RP'en Stuttgart und Gießen

## Schlachtlämmerpreise



In Eur kg/LG, incl. 10,7 % MwSt (LG abzgl. 5 % Nüchterung) 21.04.-27.04.08

Klasse 1 jung, vollfleischig :	1,90-2,10
Klasse 2 jung, fleischig :	1,65-1,85
Klasse 3 abfallende Qualitäten:	0,70-1,60

**Tendenz: Feste Preise nur für 1a-Qualität**

Quelle: EZG Weideland w.V., Bitburg, Tel.: 06561/60270

## Pferdemarkt Hamm



Vom 16.04.2008; Auftrieb: 50 Pferde;

Schlachtpferdepreise in Eur / kg LG; o. MwSt

1. Qualität	0,60
vollfleischiges Warmblut	0,40-0,55
geringfleischige Pferde	0,20-0,35

Marktverlauf: verhaltend, stabile Preise

**Nächster Pferdemarkt:** 30.04.2008

Quelle: LWK NRW

## Auktionstermine



Zuchtvieh		Fleischrinder	
Alsfeld:	07.05.08	Krefeld:	22.10.08
Alsfeld:	11.06.08	Meschede:	09.11.08
Bitburg:	12.06.08	Meschede:	06.12.08
Alsfeld:	09.07.08	Alsfeld:	10.12.08
Kälber		Absetzer	
Alsfeld:	29.04.08	Alsfeld:	29.04.08
Bitburg:	08.05.08	Krefeld:	14.05.08
Biebesheim	28.05.08	Krefeld:	20.08.08
Alsfeld:	02.06.08	Alsfeld:	17.09.08
Zuchtschweine			
Limburg:	21.05.08	Limburg:	16.07.08
Ferkel			
Limburg:	14.05.08	Limburg:	04.06.08
Schafe			
Neuwied:	09.08.08		

## Erzeugerpreise für Schlachtschweine frei Schlachtstätte



Amtl. Preisfeststellung (4. DVO, nach SG (80-110 kg) u. Handelsklassen) o. MwSt.						
Zeitraum:	14.04.-20.04.08	M1	E	U	E-P	E-P Vorw.
<b>Baden-Württemberg</b> (30 Betriebe, 49.032 Stück) gewogener Ø-Preis (Eur/kg)						
	0,86-1,12	1,40-1,61	1,20-1,45	-	-	-
Muskelfleisch-Anteil in Prozent	1,05	1,42	1,30	1,41	1,42	1,42
	-	59,70	53,10	58,60	58,60	58,60
<b>Rheinland-Pfalz</b> (8 Betriebe, 17.553 Stück) gewogener Ø-Preis (Eur/kg)						
	0,87-1,04	1,43-1,53	1,16-1,46	-	-	-
Klassen-Anteil in Prozent	1,02	1,44	1,32	1,39	1,39	1,39
Muskelfleisch-Anteil in Prozent	0,43	61,94	26,93	-	-	-
	-	58,30	53,20	56,22	56,16	56,16
<b>Nordrhein-Westfalen (Süd)</b> (8 Betriebe, 32.179 Stück) gewogener Ø-Preis (Eur/kg)						
	-	1,42-1,46	1,28-1,33	-	-	-
Muskelfleisch-Anteil in Prozent	-	1,44	1,31	1,41	1,41	1,41
	-	58,90	53,30	57,40	57,20	57,20
<b>Hessen</b> (19 Betriebe, 4.723 Stück) gewogener Ø-Preis (Eur/kg)						
	0,79-1,12	1,37-1,54	1,21-1,37	-	-	-
Klassen-Anteil in Prozent	1,03	1,46	1,32	1,42	1,43	1,43
Muskelfleisch-Anteil in Prozent	1,06	68,85	20,33	92,93	91,62	91,62
	-	58,83	53,15	57,17	57,41	57,41
<b>Thüringen</b> (6 Betriebe, 25.770 Stück) gewogener Ø-Preis (Eur/kg)						
	1,03-1,07	1,41-1,44	1,29-1,35	-	-	-
Muskelfleisch-Anteil in Prozent	1,06	1,43	1,32	1,38	1,40	1,40
	-	58,10	53,00	56,20	56,20	56,20

Quellen: für RLP: ADD Trier; für Hessen: RP Gießen; für sonstige: zuständige Stellen d. Länder

## Aktuelle Schlachtstättenpreise



Basis-Preis f. Schlachtschweine, 56 % MFA (in Eur/kg/SG), frei Schlachtstätte		
1. Umfrage in Schlachtstätten aus RLP vom: <b>22.04.2008</b>		
<b>Spanne:</b>	<b>1,39-1,45</b>	<b>Vorw.: 1,36-1,42</b>
2. Umfrage LLH bei Kurhessischen Genossenschaften vom: <b>21.04.2008</b>		
<b>Spanne:</b>	<b>1,40-1,43</b>	<b>Vorw.: 1,37-1,40</b>
<b>ISN Notierung</b>		
<b>11.04.-17.04.08</b>	<b>ISN: 1,39-1,45</b>	<b>Median: 1,40</b>
<b>18.04.2008</b>	<b>ISW: 1,40-1,43</b>	<b>Median: 1,43</b>
Quelle: ISN Tel.: 09 00 / 19 00 929		

## Preisempf. für Schlachtschweine



"Vereinigungspreis der Erzeugergemeinschaften" 56 % MFA, Euro-Referenzmaske, frei Schlachtst. ohne QS-Aufschlag, in Eur/kg/SG, ohne MwSt.	
<b>Wochenpreis v. 18.04.08</b> (gültig 18.04.-24.04.08)	<b>Median 1,43</b> (Vw.: 1,40) <b>Spanne: 1,40 - 1,43</b>
Vermarktungsmenge: 205.400 (z. Vw.: + 700)	
Wochenpreis Sauen, M1: <b>1,05</b>	
Quelle: LWK Nieders. Tel.: 09001/190-244, 69 ct/M.	

## Ab Hof Preise für Schweine



RLP-Erzeuger-Metzger-Direktverk.; <b>Metzgerqualität</b> (Ø ca. 58-60% MFA; in Eur/kg, o.MwSt)	
Schlachtzeitraum vom	<b>14.04.-20.04.08</b>
Gemeldete Tiere: 796; Preis / kg LG	<b>1,33</b>
umg. auf SG (79 % Ausschl.):	<b>1,68</b>
Empfehlung der EZG'en aus RLP f.d. Woche vom	<b>21.04.-27.04.08</b>
	<b>1,32 kg LG</b>
Quelle: LWK RLP, Bad Kreuznach	<b>1,67 kg SG</b>

## Ferkelpreise Hessen



Ab-Hof-Preise für Standard-Qualitätsferkel (Basis: 28kg), Eur/Tier, o. MwSt., o. Aufschläge für Impfungen und Direktgeschäfte, inkl. aller Qualitäts- zuschläge, nach Abzug aller Vermarktungskosten		
<b>Zeitraum:</b>	<b>14.04.-20.04.08</b>	
<b>Anzahl: 9.695</b>	<b>Preisspanne</b>	<b>Ø-Preis (Vorw.)</b>
<b>Grundpreis<sup>1)</sup></b>	32,00-37,00	<b>34,82 (33,29)</b>
<b>50er Gruppe<sup>2)</sup></b>	37,50-48,10	<b>44,60 (44,98)</b>
<b>100er Gruppe<sup>2)</sup></b>	42,00-49,10	<b>46,56 (46,63)</b>
Zuschlag bis 30 kg LG	1,00-1,30	
Zuschlag > 30 kg LG	0,40-0,51	
<sup>1)</sup> Ferkel o. Zu-/Abschläge, u.a. für Mengen		
<sup>2)</sup> mit einheitl. Genetik u. Gewicht Quelle: LLH		

## Ferkel Baden-Württemberg



Region	Erzielte Ø-Preise der Vorwoche 1)	Notierung <b>21.04.2008</b>
Hohenlohe und Ober- schwaben	in Eur / St. Spanne   Ø	Tendenz Folgewoche
<b>100 Gruppe 2)</b>	33,00-39,00	<b>35,20</b>   + 0,30
1) gew. Ø-Preise, 25kg-Ferkel, ohne Mykoplasmen- Impfung und ohne MwSt.		
2) Ferkel-Gruppe ca. 100 Tiere, einheitlicher Ge- netik und Gewicht, mit QS-Status, frei Vermarkter Mehrgewicht: + 1,00 EUR/kg		
LLM Schwäbisch-Gmünd, Info: 0900/1810800		

## Ferkelpreise Rheinland-Pfalz / Saarland



1. Basispreise ab Hof (o. MwSt.) für Standard-Qualitätsferkel der EZ-Ringe; Ø-Gruppen-Größe: Ringf.: 30 Stk., Aufzuchtferkel: ab 60 F./Partie; z.T. als Poolpreis; ohne Abzüge für Klein- u. Zu- schläge für Großgruppen; ohne Kosten für Transport u. Impfungen; mit Qualitätszuschlag "Aufzuchtstall" für den Zeitraum vom: <b>21.04.-27.04.08</b>				
Die Zu- u. Abschläge für abweichende Mengen u. Qualitäten bei R-Ferkeln sind frei vereinbar!				
Basis	kg	Grundpreis bzw. Spanne (Eur/St.)	± Preisveränderung zur Vorw. (Eur/St.)	Zu-/Abschläge (Eur/kg) für Mehrgewicht   Mindergew.
Qualitätsring ferkel (R)	25	<b>40,00</b>	<b>± 0,00</b>	bis 30 kg 1,30 bis 35 kg 0,65   1,00 -
Aufzucht- ferkel (A)	8	22,00 bis 25,91	± 0,00 --- - 0,12	0,50-1,00   0,50-1,00
	30	46,30 bis 47,70	± 0,00 --- - 0,20	0,50-0,70   0,70-1,00
2. Verkaufspreismeldungen der Erzeugerringe aus der Vorwoche, vom <b>14.04.-20.04.08</b>				
Basis (kg)	Anzahl Ferkel	Preis/Ferkel (Eur/St.) Spanne   Ø-Preis	± Preisveränderung zur Vorw. (Eur/St.)	Zu-/Abschläge (Eur/kg) für Mehrgew.   Mindergew.
(R) 25	2.324	<b>40,00-45,00</b>   <b>42,54</b>	- 1,60	bis 1,30   bis 1,00
(A) 8	3.487	22,00-26,03   23,89	+ 0,84	0,50-1,00   0,50-1,00
(A) 30	3.079	45,75-47,90   46,48	- 1,95	0,50-0,70   0,70-1,00
<b>Zuschläge: Bei Kleingruppen, bis 60 Ferkel/Partie, wurden teils Abzüge bis 2,00 Eur/Tier, bei Großgruppen, ab 100 bzw. 160 Tiere, Zuschläge von bis zu 4,00 Eur/Tier, vor MwSt., berechnet.</b>				
<b>Herkünfte: Zwei-/Dreirassenkreuzungen, Hybriden, Systemferkel</b> Quelle: LWK RLP, KH				

## Ferkelpreise aus Nordwestdeutschland

Ab-Hof-Preise f. Quali.-Ferkel, <b>100er-Gr.</b> o.MwSt, o.Aufschl. f.T. Topgenetik u.evtl. Imp fzuschl.				
Zeitraum	Erzeugungsregion			
	Nordrhein-Westfalen		Niedersachsen	
<b>14.04.-20.04.08</b>	VHB/EZG	EZG	VHB/EZG	EZG
Datenquelle*:	25 kg	25 kg	25 kg	8 kg/Systemferkel
Basisgewicht:	68.788	36.543	89.521	19.968
eingekaufte Menge in St.	<b>41,50</b>	<b>42,00</b>	<b>40,00</b>	<b>25,30</b>
Ø-Preis in Eur / St.	- 1,50	- 2,50	- 2,00	- 1,00
Veränderung z. Vorwoche	35,00-44,50	-	37,00-50,00	24,50-34,50
Preisspanne Eur / St.	-	-	± 0,00	-
Trend / Vorwoche (Eur / St.)	-	-	-	-
*VHB: Genossenschaftl. u. priv. Viehhandelsbetriebe; EZG = Erzeugergemeinschaft f. Ferkel. Preise = Grund- preise für Qualitätsferkel mit QS-Standard u. definierter Genetik. Der Ø-Preis wird als Median ermittelt. Zuschläge für Impfungen sind nicht enthalten. Für kleinere Partien werden in der Regel Preisabschläge, für größere Partien Preisaufschläge vereinbart. Gewichtsabweichungen von der Basis 25 kg werden mit bis zu 1 Eur / kg verrechnet.				
Quellen: Landwirtschaftskammern Nordrhein-Westfalen und Niedersachsen				

gültig vom 23.04.08 bis 30.04.08

## Futtermittel



Abgabepreise des Handels an die Landwirtschaft, in Eur/t, frei Hof/Silo (lose, ab 3 t), bzw. ab Lager (gesackt), ohne MwSt., Spannenpreise. \* = Einzelmeldung

Erfassungszeitraum:	April 2008		x = lose (> 3 t)	o = gesackt
			Rheinland - Pfalz	Hessen
MAT, ohne Magermilchpulveranteil	o		1.350,00-1.750,00	1.147,70-1.800,00
MAT, Magermilchpulverant. > 35 %	o		1.545,00-2.278,00	1.407,50-2.190,00
Ergänzfutter für Aufzuchtälber, 18% RP	x		280,00-325,00	280,00-341,00
Milchleistungsfutter 14/15 - III	x		255,00-280,00	244,00-268,00
Milchleistungsfutter 18 - III	x		246,00-285,00	244,50-270,00
Ferkelaufzucht, 13,2-13,6 MJ/kg	x		340,00-400,00	297,50-510,00
Sauenfutter, 13,0 MJ/kg	x		297,50-332,00	310,00-332,00
Schweinemastfutter				
Vormast, 1,0-1,15% Lysin, >13,2MJ/kg	x		288,50-315,00	287,50-320,00
Endmast, 0,9-1,0% Lysin, >12,6MJ/kg	x		275,00-305,00	280,00-310,00
Ergänzungsfutter Mastschw., 12,6 MJ/kg;	x		350,00-435,00	295,00-440,00
28% Rohprotein	o		465,00-535,00	-
Legehennenalleinfutter, 11,4 MJ/kg,	x		275,00-336,50	294,50-340,00
0,38 % Methionin	o		470,00-540,00	-
Broileralleinfutter, 13,4 MJ/kg	x		340,00-408,00	-
Putenalleinfutter., Phase 6, 11,5 MJ/kg	x		320,00	-
Sojaschrot, 43-44% Rohprotein	x		365,00-405,00	362,00-405,00
	o		449,00-495,00	-
Rapsschrot, ca. 34 % Rohprotein	x		255,00-280,00	238,00-267,00
Weizenkleie (Normtyp)	o		260,00-344,00	-
Melasseschnitzel, gepresst	x		250,00-267,50	-
Alleinfutter f. Mastschafflämmer	o		388,00-440,00	-
Ergänzungsfutter für Zuchtschafe	x		240,00-310,00	-
<b>Raufutter</b>				
Einkaufspreise des Handels, ab Hof, in Eur/t, o.MwSt.				
Heu, kleine HD-Ballen, 1. Schnitt			120,00-130,00	125,00-128,00
Heu, Rundballen, 1. Schnitt			70,00-110,00	75,00-100,00
Heu, Quaderballen, 1. Schnitt			100,00-110,00	80,00-110,00
Stroh, kleine HD-Ballen			-	70,00
Stroh, Rundballen			60,00-100,00	70,00-80,00
Stroh, Quaderballen			80,00-110,00	70,00-90,00

Quelle: Landwirtschaftskammer RLP und LLH Kassel

## Eierpreise



Erzeugerpreise für Güteklasse A, lose, in Cent / St.					Eiernotierung Südwest vom		
Rheinland - Pfalz vom:			Hessen von :		18. April 2008		
21.04.-27.04.08			14.04.-20.04.08		Großhandelsabgabepreise		
Gew.-Kl.	Spanne	Ø-Preis	Spanne	Ø-Preis	an den LEH, ohne MwSt und		
aus Käfighaltung, an Handel u. Großverbraucher,					ohne KVP, Eur/100 Stück		
frei Empf., von 1 bis 15 Kisten à 360 Stück, o. MwSt.					weißschalig		
XL	10,50-15,80	12,44	12,00-14,00	13,16	Gewichts	Eur/100 St.	Eur/100 St.
L	6,43-11,00	8,92	7,93-12,00	10,67	klasse	15.04.08	08.04.08
M	5,90-8,70	8,05	7,40-11,00	9,21	XL	13,00	13,50
S	5,90-7,95	7,30	7,40-10,35	8,90	L	10,50	11,00
aus Käfighaltung, an Endverbraucher, lose, inkl. MwSt					M	10,00	10,50
XL	16,00-22,00	19,00	17,00-18,00	18,00	S	8,50	9,00
L	15,00-19,00	17,00	13,43-17,00	16,00	Tendenz	ruhig	stetig
M	11,00-18,00	14,00	12,90-16,00	15,00	braunschalig		
S	8,00-14,00	11,00	12,90-12,90	13,00	Gewichts	Eur/100 St.	Eur/100 St.
aus Bodenhaltung, an Endverbraucher, lose, inkl. MwSt.					klasse	15.04.08	08.04.08
XL	17,00-31,00	22,00	18,00-24,00	21,00	XL	13,00	13,50
L	16,00-21,00	19,00	17,00-22,00	19,00	L	10,50	11,00
M	14,00-19,00	16,50	15,00-20,00	17,00	M	10,00	10,50
S	12,00-15,00	13,00	10,00-15,00	13,00	S	8,50	9,00
Quelle: Landwirtschaftskammer RLP; LLH					Tendenz	ruhig	stetig
Ladenpreise Kl. M in Eur/10 St., inkl. MwSt.					Quelle: Warenbörsen		
Käfigh.	0,79-1,19	0,92	0,83-1,25	0,93	Stuttgart / Mannheim		
Bodenh.	1,19-2,29	1,46	1,19-2,29	1,52			
Quelle: ZMP, Bonn							

gültig vom 23.04.08 bis 30.04.08

## Sauen/Ferkel Südhessen



Ring-Preis im Erzeuger-Direktgeschäft in Ableitung vom Schlachtschweinepreis in Eur ohne MwSt

Zeitraum:	28.04.-04.05.08
<b>Ferkel</b>	
Basis 25 kg, geimpft gg. Mykoplasmen, mit einheitl. Genetik u. Gewicht, Verkauf ab Hof, ohne Zuschläge für Mengen	44,69
Mehrgewichtszuschlag 25-33 Eur/kg LG	1,30
Mehrgewichtszuschlag > 33 Eur/kg LG	0,50
<b>Jungsauen</b>	
Basis mind. 95 kg LG u. 180 Lebenstage, Nettoendpreis ab Hof	238,75
Quelle: Schweine-Kontrollring Südhessen, LLH	

## Ferkel Rhön-Vogelsberg



Ab-Hof-Preis -ohne MwSt.- der EZG "Qualitätsfleisch Rhön-Vogelsberg" für den Zeitraum:	21.04.-27.04.08
Basis 28 kg-Ferkel, Eur/St.	46,00
Mehrgewicht (28-30) Eur/kg LG	1,28
Mehrgewicht, >30 kg:	kein Zuschlag
Quelle: EZG Qualitätsfleisch Rhön-Vogelsberg	

## Hybrid-Jungsauen



Basispreis: 5-10 Tiere/Lieferung; frei Hof, ab 90 kg LG, ohne MwSt;	Zeitraum: 14.04.-20.04.08
<b>Spanne: 257,20 - 305,00 Eur / Tier</b>	
Jungsauenpreise: ohne Zu-/Abschläge bei abweichender Gruppengröße, Paritäten oder div. Boni-Mali-Regel	
Quelle: Gemeldet von: JSR; BHZP-RLP und -Hessen, Hülsenberger Zuchtschweine	

## Warenterminbörsen



Hannover(RMX), Schluss-Kurse 22.04.2008  
Schlachtschw.-Kontrakte; 8.000 ± 500 kg SG;  
Cash-Settlement-Abrechn. nach "Hog Index",  
56 % ± 3 % MFA, 85-100 kg, SG/Tier

Liefermonat	Umsatz	Eur/kg	Vorwoche
Mai '08	1	1,534	1,506
Juni '08	0	1,646	1,616
Juli '08	0	1,679	1,645
Aug. '08	0	1,672	1,650
Sept. '08	0	1,668	1,654
Okt. '08	0	1,667	1,650
Nov. '08	0	1,680	1,640
Dez. '08	0	1,680	-

Hannover (RMX), Schluss-Kurse 22.04.2008  
Ferkel-Kontrakte; 100 St./25 kg LG; Cash-Settle.-Abrechnung auf Basis des "RMX-Piglet-Index"

Liefermonat	Umsatz	Eur/St.	Vorwoche
Apr. '08	0	41,00	40,00
Mai '08	0	44,00	43,50
Jun. '08	0	45,30	45,80
Juli '08	0	47,10	47,30
Aug. '08	0	47,30	47,00
Sept. '08	0	48,00	47,00
Okt. '08	0	48,30	48,30
Nov. '08	0	52,30	52,30

Quelle: RMX Hannover

## Verbraucher und Erzeugerpreise für Obst und Gemüse



	Verbraucherpreise			Erzeugerpreise bei Versteigerungen*)	
	ZMP RLP inkl. MwSt. *) 22.04.2008	ZMP Hessen inkl. MwSt. *) 22.04.2008	Stichprobe Rheinland-Pfalz inkl. MwSt. *) 21.04.2008	Großmarkt Pfalz / VOG Weisenh.a.S./Ingelh. 21.04.2008	Centralmarkt Roisdorf/Straelen 22.04.2008
<b>OBST:</b>					
Rhabarber (kg)	-	-	0,99-1,49	0,45	0,30
Trauben blau (kg)	1,59-3,49	1,59-3,49	4,99	-	-
Trauben weiß (kg)	1,58-3,99	1,67-3,98	4,99	-	-
Tafelbirnen (kg)	1,11-2,99	0,99-3,51	2,99	-	-
<b>Äpfel (kg) 70-80 mm</b>					
Elstar	1,00-1,99	0,93-2,03	2,49	-	-
Gala	1,58-1,99	1,16-1,99	2,49-2,99	-	-
Jonagold	0,90-1,99	1,00-1,99	2,49	0,55-0,57	-
Braeburn	1,00-3,69	1,00-2,50	2,49	0,50-0,60	-
Golden Delicious	1,00-1,99	1,25-2,08	2,49	0,42-0,45	-
<b>SPARGEL (kg):</b>					
Spargel weiß I 16/26	-	-	-	9,50-10,00	7,10-7,90
Spargel weiß II 16/26	2,98-5,54	2,58-5,54	-	7,50-9,00	5,90-6,70
Grünspargel I 12/20	-	-	-	-	-
Grünspargel I 10/12	-	-	-	-	-
<b>GEMÜSE:</b>					
Kopfsalat (Stk)	0,59-1,20	0,69-0,99	0,89-0,99	0,45	0,26-0,45
Eissalat (Stk)	0,49-1,30	0,49-0,99	0,69-0,99	-	-
Feldsalat (kg)	3,93-8,60	3,27-8,60	7,90-12,90	4,20	4,00
Chicoree (kg)	1,38-2,58	1,58-2,58	0,79-1,29	-	0,85
Chinakohl (kg)	-	-	1,79-1,99	-	0,80-0,81
Salatgurken (Stk)	0,37-1,20	0,37-0,89	0,49-0,99	-	0,24-0,48
Zucchini (kg)	0,54-2,47	0,68-2,19	0,99-1,39	-	-
Strauchtomaten (kg)	1,11-3,98	0,95-3,49	1,99-3,99	-	1,25-1,39
Paprika gem. (kg)	2,65-4,99	3,14-5,58	2,99-5,99	-	-
Kohlrabi (Stk)	0,49-0,79	0,49-0,90	0,59-0,99	-	-
Weißkohl (kg)	-	0,73-1,00	0,99	-	-
Blumenkohl (Stk)	0,90-1,99	0,74-1,99	1,69-1,99	-	1,04-1,17
Broccoli (kg)	0,99-1,78	0,89-4,00	0,69-0,99	-	-
Möhren (kg)	0,39-1,49	0,39-1,149	0,59-0,99	-	-
Knollensellerie (kg)	-	-	0,99-1,49	0,38	0,38-0,55
Radieschen rot (Bd)	0,39-1,00	0,39-0,90	0,39-0,79	0,25	0,33-0,42
Porree (kg)	0,99-1,99	0,99-2,77	0,99-1,49	0,55	0,50-0,54
Frühlingszwieb. (Bd)	0,49-0,79	0,39-0,69	1,79	-	-
Zwiebeln (kg)	0,59-1,49	0,66-1,99	0,89-1,11	0,26	-
Champignons w. (kg)	3,50-5,50	3,10-5,97	0,99	-	-
Petersilie (Bd)	-	-	0,99	1,00	0,20-0,22

\*) Handelskl. I., wenn nicht anders angegeben; Erzeuger-/Großhandelsabgabepreise in Eur, o. MwSt.

Quelle: LWK RLP, Bad Kreuznach, ZMP Bonn, Großmärkte in RLP u. NRW

## Ökoprodukte AB Hof



Ab-Hof Preise an Endverbraucher in Eur /kg, inkl. MwSt vom: 18.04.2008		
Produkte	von - bis	Ø
Bataviasalat (Stk)	1,69-2,19	1,96
Eichenblattsalat (Stk)	1,69-2,65	2,02
Feldsalat gew. (kg)	12,00-23,90	17,14
Kopfsalat (Stk)	0,70-2,65	1,73
Mangold (kg)	3,50-5,50	4,63
Portulak (kg)	10,00-18,00	15,34
Spinat gew. (kg)	1,50-6,90	5,33
Rucola (lose, kg)	12,00-22,00	17,10
Rhabarber (kg)	3,90-5,49	4,65
Salatgurken (kg)	1,80-2,29	1,93
Porree (kg)	2,97-6,50	4,79
Speisezwiebeln (kg)	1,20-3,29	2,33
Rotkohl (kg)	1,45-2,95	2,15
Weißkohl (kg)	1,07-2,80	1,95
Möhren gew. (kg)	1,27-2,30	1,79
Pastinaken gew. (kg)	2,20-4,49	3,20
Radieschen (Bd)	1,00-2,10	1,62
Rettich schwarz (kg)	2,20-2,99	2,72
Knollensellerie (kg)	1,70-3,40	2,51
Steckrübchen (kg)	1,43-2,99	2,31
Kartoffeln Ø aller Sorten	1,00-2,20	1,57
Äpfel Ø aller Sorten	1,50-3,45	2,61
Bärlauch (Bd)	1,00-1,80	1,42
Kresse (Schale)	0,75-1,60	0,93

Quelle: ZMP Bonn

## Wareterminbörse



Hannover (RMX)			
Liefermonat	Umsatz	Euro/t	Vorw.
<b>Schlussnot für Speisekartoffeln 22.04.2008</b>			
Menge: 25 t, vorwiegend festkochende Sorten Hdkl I (Agria, Marabel, Quarta, Satina, Secura, Solara); Cash-Settlement-Abrechnung; "T able Potato-Index")			
Apr. '08	2	114,00	117,00
Nov. '08	0	100,00	100,00
<b>Schlussnot f. Veredelungskart. 22.04.2008</b>			
Menge: 25 t, Warenkorb: Bintje, Agria u. ä. Sorten; Knollengröße 40 mm+, mit mind. 60 % > 50mm (Cash-Settlement - Abrechnung; "Potato-Index")			
Apr. '08	78	78,00	78,00
Juni '08	47	100,00	96,00
Nov. '08	0	110,00	105,00

Quelle: RMX Hannover

## Speisekartoffeln



22.04.2008		RLP-Nord	RLP-Süd	Hessen
<b>Erzeugerpreise, Eur/dt, ohne MwSt. lose, frei Rampe, vor Abzug Sortierkosten</b>	1	10,00	-	10,50-17,00
	2	9,00	-	9,50-12,00
<b>Direktabsatz Erzeuger-Verbraucher</b>	1	32,00-60,00	40,00-60,00	45,00-63,50
	2	30,00-50,00	36,00-54,00	42,00-52,30
<b>Direktabsatz Erzeuger-Verbraucher</b>	1	40,00-70,00	60,00-72,00	-
	2	30,00-60,00	58,00-60,00	-
<b>Großhandelsabgabepreise</b>	1	21,00-28,00		23,00-40,00
	2	18,00-24,00		20,00-26,00
<b>Kleinverkaufspreise LEH, Discounter</b>	1	70,00-80,00		-
	2	40,00-80,00		-

1 = festkochende Sorten, 2 = vorw. festkochende Sorten

Quelle: LWK RLP; LLH Kassel

## Bundesweite Preisinfos



Per Anrufbeantworter (0,69 Eur / Min.)	
<b>Info Eierpreise:</b>	(0900)11904 -13
<b>Info Schlachtschweine/ZMP-Preis:</b>	-10
<b>Info 4.DVO Schweine/Rinder:</b>	-11
<b>Info Getreide, Ölsaaten:</b>	-12
<b>Info Obst / Gemüse:</b>	-14
<b>ZMP Bonn</b>	

gültig vom 23.04.08 bis 30.04.08