



Landwirtschaftskammer
Rheinland-Pfalz

Markt- und Preisinformation

der LWK Rheinland-Pfalz und des Landesbetriebs Landwirtschaft Hessen (LLH), zusammengestellt von der LWK Rheinland-Pfalz. Preise und Termine ohne Gewähr.



Landesbetrieb Landwirtschaft
Hessen

Aktuelles Markttelegramm

Tierische Erzeugnisse

- Schlachtrinder:** Steigendes Angebot am Schlachtrindermarkt zum Ende des Milchwirtschaftsjahres. Bei stetig verlaufenden Fleischabsatzgeschäften sind die Preisabschläge für die Erzeuger noch moderat. Schlachtkälber auf hohem Niveau stabil.
- Schlacht-schweine:** Verunsicherung am Schlachtschweinemarkt durch die Schweinepest in NRW. Bei umfangreichem Angebot geraten die Erzeugerpreise unter Druck.
- Ferkel:** Regional stehen sich Nachfrage- und Angebotssituation ausgeglichen gegenüber. Die Preise tendieren überwiegend unverändert. Überregional leichte Verunsicherung, auch bei Ferkelerzeugern, aufgrund erneuter Schweinepestausbüchre. Leichte Kursschwächen sind nicht auszuschließen.
- Nutzkälber:** Bei ausgeglichenem Markt tendieren die Preise wieder stabil bis fester. Vor allem gut mastfähige Tiere sind gefragt.
- Eier/Geflügel:** Eiermarkt in Anbetracht des näher rückenden Osterfestes mit anziehender Nachfrage. Erzeugerpreise, trotz gut ausreichendem Angebot, über alle Gewichtsklassen deutlich befestigt. Geflügelmarkt auf niedrigem Niveau stabilisiert.

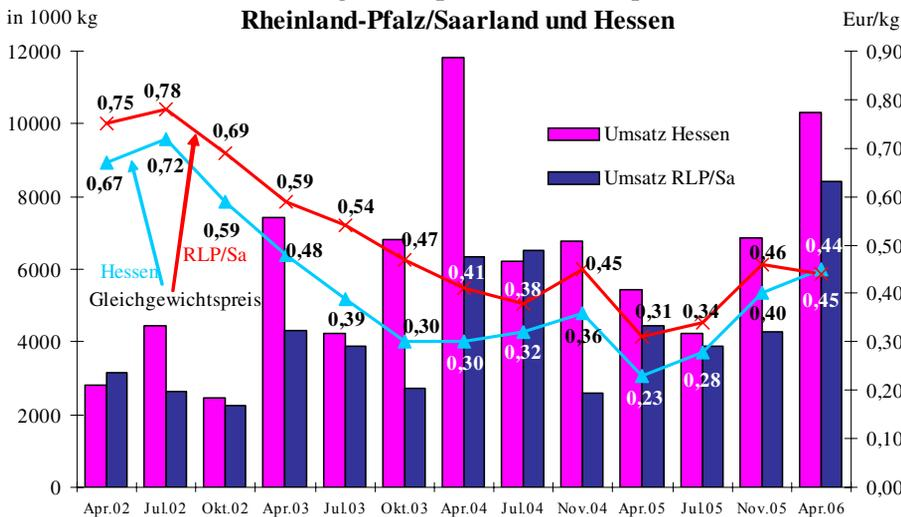
Pflanzliche Erzeugnisse und Futtermittel

- Getreide und Ölsaaten:** Fortgesetzt freundliche Preistendenz am Getreidemarkt; die rege Nachfrage der Mischfut- terindustrie und das zunehmend knappere Erzeugerangebot bedingen, vor allem bei Fut- ter- und Brotweizen, weitere Preisanhebungen. A- und E-Weizen bleibt vernachlässigt, Braugerste trotz schwachen Umsätzen fester bewertet. Roggen, Hafer und Triticale kaum noch physisch greifbar, Notierungen entsprechend fest. Rapsmarkt weiter stabil, alterntige Ware fester bewertet.
- Futtermittel:** Attraktiv niedriges Preisniveau am Markt für Sojaschrot; Kursrückgang aufgrund des ver- haltenen Angebots mäßiger als nach Terminmarktvorgaben. Rapsschrot ebenfalls vorne knapp und nur mit Aufgeldern zu beschaffen. Mühlennachprodukte weiter fest, Umsätze stark rückläufig. Zuckerschnitzel bei belebter Nachfrage fester bewertet.
- Kartoffeln:** Kleines deutsches Angebot aus Rheinland, Bayern und Norddeutschland. Im LEH zuneh- mend Ware aus Frankreich und neue ägyptische Kartoffeln.

Quelle: LWK RLP / ZMP Bonn / ED

Aktuelle Marktgrafik

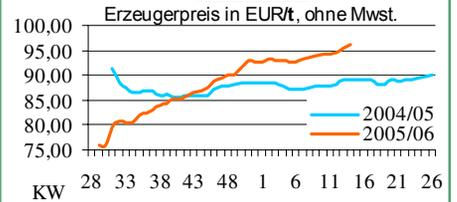
Umsätze und Gleichgewichtspreise der Milchquotenbörsen in Rheinland-Pfalz/Saarland und Hessen



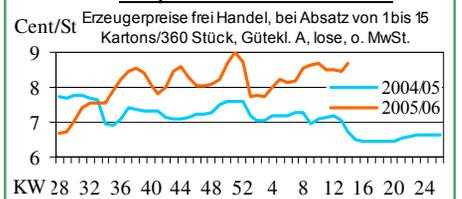
Quelle: LWK-RLP, DBV, Grafik:Ko

Blick in den Markt

Brotweizen



Eierpreise Gewichtsklasse L



Wareterminbörsen

Hannover (WTB)

Liefermon.	Umsatz	Euro/t	Vorwoche
Schlussnotierungen für EU Weizen 04.04.2006			
Menge: 50 t; 76kg/hl, 11%Prot., 220s. Fallz., 15% H ₂ O			
Lieferpunkte: Mittellandkanal, Main, Mosel			
Mai '06	0	111,00	110,50
Sept. '06	0	110,00	110,50
Dez. '06	0	113,00	113,50

Schlussnotierungen für **Braugerste** 04.04.2006
Menge: 50 t; max. 11,5% Protein, ≥90% Vollkorn, ≥95% Keimenergie, ≥93% sortenrein; div. Sorten, u.a. Scarlett, Barke.

Lieferorte: u.a. fca/fob Oberrhein / Mosel	Umsatz	Euro/t	Vorwoche
Mai '06	0	125,00	125,00
Sept. '06	0	124,50	124,50
Nov. '06	0	126,50	126,50

Paris (MATIF)

Schlussnotierungen für Exportweizen 04.04.2006			
Menge: 50 t; 76 kg/hl, intervent.-fähig; Lieferort Rouen			
Mai '06	207	110,75	110,50
Sept. '06	0	110,25	110,00
Nov. '06	38	112,25	112,25
Jan. '07	24	114,00	114,00
März '07	0	115,25	115,00
Mai '07	0	117,00	117,00

Schlussnotierungen für Raps 04.04.2006			
Menge: 50 t; div. Lieferorte in Dtschl./Frankr.			
Mai '06	146	228,75	228,00
Aug. '06	36	234,75	232,50
Nov. '06	110	240,25	238,00
Feb. '07	30	242,00	240,00
Mai '07	10	246,50	245,75
Aug. '07	0	243,50	243,00

Schlussnotierungen für Mais 04.04.2006			
Menge: 50 t; 15% Feuchte, 4% Bruchkör./Lief. Atlantic			
Juni '06	113	127,75	127,75

Quelle: WTB Hannover; Matif

Erzeugerpreise für Getreide, Ölfrüchte und Körnerleguminosen



Einkaufspreise des Agrarhandels, frei Erfasser, für Standardqualität, in €/ t, ohne MwSt.							Streckengeschäfte		
Erfassungsdatum: 04.04.2006	Hessen			Rheinland-Pfalz			Hessen	RLP	
* = Sonderverträge (bis 123,00 €/t)	Spanne	Landes-Ø	Vorwoche	Spanne	Landes-Ø	Vorwoche	Ab-Hof Ø	Ab-Hof Ø	Franko Ø
Eliteweizen, > 14% Rohprotein	108,00-117,00	112,30	111,70	104,00-115,00	111,30	111,30	117,60	115,50	118,00
Qualitätsweizen (A)	100,00-105,00	102,45	102,30	97,00-107,00	102,85	102,50	107,45	105,75	109,40
Brotweizen (B)	92,50-103,00	97,45	96,95	90,00-98,00	96,05	95,50	102,80	99,80	104,30
Mahl- bzw. Brotroggen, FZ>120	100,00-110,00	105,20	104,40	95,00-107,00	103,85	103,30	111,55	106,50	110,50
Futterroggen	80,00-95,00	86,55	85,00	80,00-88,50	85,65	82,00	93,75	-	-
Sommer-Braugerste (freie Ware)	105,00-117,50	111,40	111,25	110,00-120,00	116,40	114,70	118,15	120,50	122,60
Sommerbraugerste E'06 *	-	-	-	105,00-110,00	-	-	-	-	-
Futtergerste, >62 kg/hl	90,00-97,00	93,55	93,05	87,50-95,00	90,70	89,90	98,60	95,80	99,20
Futterweizen	90,00-98,00	94,40	93,70	90,00-97,50	93,75	93,20	99,30	97,80	101,50
Qualitätshafer >52 kg/hl	92,50-115,00	101,80	100,35	-	95,00	95,00	112,50	100,00	-
Futterhafer, >48 kg/hl	80,00-100,00	88,90	88,65	85,00-90,00	87,15	87,45	96,00	90,60	-
Körnermais	-	-	-	103,00-105,00	103,75	103,75	-	108,40	111,00
Triticale	87,00-95,00	90,85	90,20	85,00-92,50	90,35	89,30	96,95	94,10	99,00
W.-Raps food (freie Ware)	210,00-220,00	212,95	213,25	205,00-213,00	209,45	208,05	218,25	214,20	216,80
W.-Raps food E.'06	-	-	-	210,00-215,00	214,80	214,60	-	-	-
Futtererbsen	100,00-107,50	104,50	104,50	108,00-110,00	109,00	109,65	115,25	-	-
Ackerbohnen	95,00-105,00	99,40	99,40	-	-	-	108,35	-	-

Quelle: LLH; LWK RLP

Börsennotierungen für Getreide, Ölsaaten und Futtermittel



Großhandelsabgabepreise in €/t, o. MwSt.; überwiegend frei Fuhr/Waggon bzw. Mühle/Station bei sofortiger Lieferung;

Quelle: "Warenbörsen der angegebenen Orte"

G=Geld, B=Brief, PS=Papiersack, lo=lose

Börsen	Köln	Mannheim	Würzburg	Frankfurt	Dortmund	Paderborn
Notierungen am:	31.03.2006	03.04.2006	31.03.2006	30.03.2006	23.03.2006	03.04.2006
Brotweizen 11,5 % 220 FZ	118,00-119,00	106,00-108,00	108,00-111,00	118,00-120,00	117,00-118,00	120,00-121,00
A-Weizen > 13 / 13,5 % / 250 FZ	-	116,00-118,00	109,00-113,00	120,00-125,00	-	-
E-Weizen 14,5%/50-55Sedi/250-280FZ	-	130,00-131,00	125,00-126,00	133,00-136,00	-	-
Futterweizen > 70 / 72 kg/hl	116,00	110,00-113,00	107,00-110,00	108,00-112,00	115,00-117,00	120,00-121,00
Brotroggen > 120 FZ	128,00	-	130,00	125,00-130,00	124,00-126,00	120,00-122,00
Braugerste, Inland	-	140,00-142,00	-	-	-	-
Futtergerste > 62 kg/hl	108,00	101,00-102,00	104,00-107,00	98,00-102,00	114,00-115,00	115,00-116,00
Qualitätshafer > 52/53 kg/hl	125,00	105,00-110,00	-	-	117,00-120,00	130,00
Triticale (max. 10 % Auswuchs)	-	101,00-102,00	98,00-99,00	-	113,00-115,00	116,00-118,00
Mais	127,00 G	116,00-117,00	118,00-119,00	-	127,00-128,00	128,00-130,00
Raps	234,00 G	235,00-236,00	223,00-225,00	233,00-235,00	237,00-238,00	234,00-236,00
Milchl.futter: Est II, 20 % RP	-	130,00-135,00	-	-	-	-
Milchl.futter: Est III, 18 % RP	-	133,00-135,00	-	-	-	-
Ferkelstarter >13,8 MJ ME/kg, 18%RP	-	250,00-260,00	-	-	-	-
Schweinemastfutter 13 MJ, 16%RP	-	145,00-155,00	-	-	-	-
Legehennenalleinfutter: 11,4 MJ	-	195,00-205,00	-	-	-	-
Sojaschrot, 43-44 % RP	190,00 B	190,00-191,00	188,00-193,00	-	184,00-185,00	182,00
Rapsschrot	112,00 B	122,00-124,00	116,00-119,00	-	120,00	120,00
Weizenkleie	84,00 B	58,00-62,00	68,00	60,00-63,00	70,00-72,00	69,00-71,00
Roggenkleie	-	53,00-57,00	-	-	-	-
Melasseschnitzel	102,00 B	104,00-105,00	-	-	100,00	100,00
Wiesenheu, 1. Schnitt, kl. Ballen	85,00-92,50	-	-	-	135,00-140,00	-
Wiesenheu, 1. Schnitt, Großballen	65,00-80,00	-	-	-	124,00-130,00	-
Weizenstroh, kleine Ballen	45,00-55,00	-	-	-	70,00-76,00	-

Die Konditionen und Paritäten der Börsen sind z. T. sehr unterschiedlich. Die Preise sind nicht unmittelbar vergleichbar.

Preistendenzen sind jedoch im zeitl. Vergleich der jeweiligen Börsennotierungen erkennbar.

Aktuelle Preisinfos aus Rheinland-Pfalz und Hessen



Vorabinfos per Anrufbeantworter der
LWK RLP: 0671-793-200
Montags ab 16:00 Uhr:
Ringferkelpreise, Preisempfehlung für
Schlachtschweine aus Nordw.-Deutschland
Dienstags ab 16:00 Uhr:
Schlachtstättenpreise, Erzeuger-Metzger-
Notierungen, Preise 4. DVO, Nutzkälber

Weitere Informationen der
Landwirtschaftskammer Rheinland-Pfalz
Burgenlandstraße 7
55543 Bad Kreuznach
Referat 25 Marktinformation
www.lwk-rlp.de
E-Mail: markt@lwk-rlp.de
Tel.: 0671-793-107

Weitere Informationen des
Landesbetriebs Landwirtschaft Hessen
Fachgebiet 24 - Marktinformation
Kölnische Straße 48-50
34117 Kassel
www.agrarberatung-hessen.de
E-Mail: marktinfo@hdlgn.de
Tel.: 0561/7299-267

Erzeugerpreise für Rinder frei Schlachtstätte



Amtliche Preisfeststellung (4. DVO) für Schlachtrinder, Preisgebiet Rheinland-Pfalz und Hessen, Preise in €/kg Schlachtgewicht frei Schlachtstätte, o. MwSt. Quelle: ADD Trier

Anzahl Meldungen: 7 Stück: 1.727 Schlachtzeitraum: 27.03.-02.04.06

Kategorie	Handelsklasse	Stück	Preisspanne*	Ø-Preis	Kg/Stück	Ø-Preis Vorw.
Jungbullen	U 3	12	2,45-3,45	3,28	397,56	3,38
	U 1-5	29	2,75-3,73	3,37	386,10	3,36
	R 2	32	3,30-3,51	3,40	340,77	3,34
	R 3	33	3,20-3,45	3,39	385,40	3,35
	O 2	20	2,88-3,45	2,95	317,24	3,02
	O 3	43	2,86-3,20	2,94	345,93	2,94
	P 1-5	60	2,30-2,92	2,58	287,22	2,57
	E-P insg.	233	-	3,05	336,44	3,06
Kühe	R 3	66	2,46-2,60	2,53	358,70	2,54
	O 2	113	1,92-2,40	2,27	293,74	2,27
	O 3	407	2,08-2,45	2,35	321,70	2,39
	O 4	106	2,18-2,44	2,38	362,88	2,37
	P 1	286	1,20-1,80	1,68	232,18	1,71
	P 2	132	1,68-1,99	1,86	251,06	1,92
	P 3	128	1,73-2,20	2,05	278,33	2,08
		E-P insg.	1.330	-	2,16	296,27
Färsen	R 3	26	2,86-3,02	2,93	284,51	2,92
	O 3	38	2,33-2,63	2,42	286,84	2,45
	O 4	10	2,38-2,42	2,39	303,98	2,33
	O 1-5	59	2,27-2,63	2,38	285,69	2,41
	P 1-5	21	1,54-2,27	1,85	212,55	1,91
		E-P insg.	127	-	2,51	275,88

Schlachtzeitraum: Amtliche Preisfeststellung (4. DVO) für Schlachtrinder im Preisgebiet

Kategorie	HdKl.	Baden-Württemberg				Nordrhein-Westfalen			
		Preisspanne	Ø-Preis	Vorwo	Kg/Stk.	Preisspanne	Ø-Preis	Vorwo	Kg/Stk.
Jungbullen	R3	3,27-3,51	3,33	3,38	379,00	3,21-3,44	3,33	3,37	392,80
	O3	2,91-3,19	3,01	3,06	354,00	2,90-3,02	2,95	3,02	361,90
Kühe	R 3	2,52-2,62	2,59	2,59	359,00	2,45-2,59	2,53	2,56	347,20
	O 3	2,34-2,48	2,43	2,43	324,00	2,38-2,43	2,42	2,45	323,90
Färsen	R 3	2,82-3,20	2,94	2,96	305,00	2,72-2,99	2,76	2,90	296,60
	O 3	2,30-2,65	2,45	2,49	283,00	2,33-2,39	2,38	2,46	282,90

Umfrage der Landwirtschaftskammer Rheinland-Pfalz

Erzeugerpreise für Nutzkälber ab Hof



1. u. 2. Qualität, zur Bullen- bzw. Kälbermast geeignet; Alter ab 14 Tage; ca. 40 bis 60 kg LG in €/St.; inkl. MwSt., nach allen Vermarktungsabzügen

Region	Hessen				Rheinland-Pfalz			
	Stck.	Preis-spanne	Ø-Preis akt. Woche	Vorw.	Stck.	Preis-spanne	Ø-Preis akt. Woche	Vorw.
Wochen vom:	27.03.-02.04.06				03.04.-09.04.06			
Bullenkälber								
Holstein sbt.	552	180-238	209	206	288	150-240	194	196
Holstein rbt.	59	186-235	217	212	63	150-250	213	206
Kreuzungen	12	283-328	309	269	47	170-400	250	243
Fleckvieh	23	262-354	311	318	-	-	-	-
Mutterkälber								
Holstein	40	82-140	122	125	13	80-135	112	101
Kreuzungen	8	199-229	213	211	22	110-300	187	167
3. Qualität BK	-	-	-	-	-	-	-	115

Quelle: LLH Kassel, LWK RLP Bad Kreuznach

Erzeugerpreise für **Fleckviehkälber**; bis 100 kg LG, ab Hof, in €/je kg LG, o. MwSt.

Zeitraum: 27.03.-02.04.06 (Veränderungen zur Vorwoche)

Region	Bayern	Baden-Württemberg	Südbaden
Bullenkälber	5,40 (+ 0,02)	5,53 (- 0,06)	5,56 (+ 0,07)
Mutterkälber	3,53 (+ 0,01)	3,53 (+ 0,03)	2,91 (- 0,09)

Quelle: ZMP Bonn

Akt. Schlachtstättenpreise



Preise für Schlachtrinderhälften, in €/kg SG, frei Schlachtstätte, o. MwSt.

Tierart / HdKl.	04.04.2006	Vorwoche
Jungbullen R3	3,10-3,46	3,10-3,48
Kühe O3	2,15-2,50	2,15-2,48
Färsen O3	2,25-2,80	2,30-2,85

Umfrage LWK in Schlachtstätten aus RLP

Lammfleischmarkt



Amtliche Preisfeststellung der Länder Rheinland-Pfalz, Hessen u. Nordrhein-Westfalen, in €/kg, o. MwSt., für die Woche vom

27.03.-02.04.06

Nach Schlachtgewicht pauschal abgerechnet

Gattung	Stück	Ø-Gew.	Ø-Preis
Lammfl.	332	21,17	4,05

Nach Lebendgewicht pauschal abgerechnet

Lammfl.	-	-	-
---------	---	---	---

Quelle: Regierungspräsidium Gießen

Schlachtlämmerpreise



Preise für junge, vollfleischige Schlachtlämmer, in €/kg LG inkl. MwSt., für die Woche vom:

03.04.-09.04.06

1,90-2,10 Eur/kg (Vw.: 1,90-2,10 Eur/kg)

Tendenz: geringes Angebot, steigende Nachfrage

Quelle: EZG Weideland, Bitburg

Pferdemarkt Hamm



Vom 05.04.2006; Auftrieb: 88 Pferde;

Schlachtpferdepreise in €/kg LG; o. MwSt.

1. Qualität **0,80**

vollfleischiges Warmblut **0,45-0,70**

geringfleischige Pferde **0,30-0,45**

Marktverlauf: ruhig

Nächster Pferdemarkt am: **19.04.2006**

Quelle: LWK NRW

Auktionstermine



Zuchtvieh		Fleischrinder	
Krefeld:	12.04.06	Krefeld:	17.10.06
Bitburg:	13.04.06	Meschede:	01.12.06
Alsfeld:	03.05.06	Alsfeld:	06.12.06
Hamm:	04.05.06		

Kälber		Absetzer	
Bitburg:	13.04.06	Krefeld:	19.04.06
Münster:	19.04.06	Alsfeld:	26.04.06
Alsfeld:	26.04.06	Krefeld:	24.05.06
Biebesheim:	03.05.06	Alsfeld:	30.08.06

Zuchtschweine	
Limburg:	12.04.06 Limburg: 31.05.06

Ferkel	
Limburg:	19.04.06 Limburg: 10.05.06

Schafe	
Dermbach:	22.04.06 Butzbach: 12.08.06

Erzeugerpreise für Schlachtschweine frei Schlachtstätte



Amtl. Preisfeststellung (4. DVO, nach SG (80-110 kg) u. Handelsklassen) o. MwSt.

Zeitraum:	M1	E	U	E-P	E-P Vorw.
Baden-Württemberg (Nord) (32 Betriebe, 42.489 Stück)					
gewogener Ø-Preis (€/kg)	1,03-1,26	1,46-1,64	1,25-1,48	-	-
Muskelfleisch-Anteil in Prozent	1,15	1,52	1,39	1,50	1,48
	-	59,60	53,10	58,50	58,60
Rheinland-Pfalz (7 Betriebe, 16.211 Stück)					
gewogener Ø-Preis (€/kg)	0,90-1,25	1,52-1,63	1,29-1,42	-	-
Klassen-Anteil in Prozent	1,15	1,53	1,41	1,47	1,47
Muskelfleisch-Anteil in Prozent	0,60	64,40	24,50	-	-
	-	58,60	53,06	56,61	56,41
Nordrhein-Westfalen (Süd) (7 Betriebe, 27.754 Stück)					
gewogener Ø-Preis (€/kg)	-	1,50-1,54	1,38-1,41	-	-
Muskelfleisch-Anteil in Prozent	-	1,52	1,39	1,48	1,48
	-	58,70	53,00	57,00	56,80
Hessen (19 Betriebe, 4.876 Stück)					
gewogener Ø-Preis (€/kg)	1,10-1,25	1,48-1,63	1,29-1,41	-	-
Klassen-Anteil in Prozent	1,21	1,55	1,38	1,51	1,50
Muskelfleisch-Anteil in Prozent	1,19	69,44	19,63	92,37	90,35
	-	58,87	53,05	57,23	57,64
Thüringen (6 Betriebe, 25.612 Stück)					
gewogener Ø-Preis (€/kg)	1,20-1,22	1,51-1,54	1,41-1,42	-	-
Muskelfleisch-Anteil in Prozent	1,21	1,51	1,41	1,47	1,47
	-	58,00	53,10	56,00	56,30

Quelle für RLP: ADD Trier; für Hessen: RP Gießen; sonstige: Umfrage der LWK RLP

Akt. Schlachtstättenpreise



Basis-Preis f. Schlachtschweine, 56 % MFA
(in €/kg/SG), frei Schlachtstätte

1. Umfrage in Schlachtstätten aus RLP vom: 04.04.2006		
Spanne: 1,44-1,50 € (Vorw.: 1,47-1,53 €)		
2. Umfrage LLH bei Kurhessischen Genossenschaften vom: 03.04.2006		
Spanne: 1,45-1,48 € (Vorw.: 1,48-1,51 €)		
ISN Notierung		
	Spanne	Median
24.03.-30.03.06	ISN: 1,50-1,52	1,51
31.03.2006	ISW: 1,48-1,49	1,48
Quelle: ISN	Tel.: 09 00 / 19 00 929	

Preisempf. f. Schlachtschweine



"Vereinigungspreis der Erzeugergemeinschaften"
56 % MFA, Euro-Referenzmaske, frei Schlachtst.
ohne QS-Aufschlag, in €/kg/SG, ohne MwSt.

Wochenpreis v. 31.03.06 (für 31.03.-06.04.06)
Median 1,48 € (Vw.: 1,51 €); Sp.: 1,48 - 1,49
Vermarktungsmenge: 155.000 (zur Vw.: + 2.700)
Wochenpreis Sauen, M1 (31.03.-06.04.06): 1,19
Quelle: LWK Weser-Ems; Info: 09001 / 190-244

Ab-Hof-Preise für Schweine



Erzeuger-Metzger-Direktverk.; **Metzgerqualität**
(Ø ca. 58-60% MFA; in €/kg, o. MwSt)

Schlachtzeitraum vom	27.03.-02.04.06
Gemeldete Tiere: 889; Preis je kg LG:	1,36
umgerechnet auf SG (79 % Ausschl.):	1,72
Preisempfehlung der EZG'en aus RLP f.d. Zeitraum v.	
03.04.-09.04.06	1,38 kg LG
Quelle: LWK RLP	bzw. 1,75 kg SG

Ferkelpreise Hessen



Ab-Hof-Preise für Standard-Qualitätsferkel (25 kg),
in €/Tier, ohne MwSt., ohne Aufschläge für Mengen,
Impfungen und Direktgeschäfte, inkl. aller Qualitäts-
zuschläge, nach Abzug aller Vermarktungskosten,
für den Zeitraum vom: **27.03.-02.04.06**

Anzahl: 8.482	Grundpreis¹⁾	50er Gruppe²⁾
Preisspanne	46,00-54,50	52,00-56,56
Ø-Preis (Vorw.)	48,67 (48,43)	55,05 (54,81)
Zuschlag 25-30 kg LG	1,00-1,30	1,00-1,30
Zuschlag > 30 kg LG	0,40-0,80	0,40-0,80

¹⁾ Ferkel o. Zu-/Abschläge

²⁾ mit einheitl. Genetik u. Gewicht | Quelle: LLH

Ferkel Baden-Württemberg



Region	Erzielte Ø-Preise der Vorwoche ¹⁾		Notierung 03.04.2006
	in €/ Stück	Spanne	
Hohenlohe und Ober- schwaben		Ø	Tendenz Folgewoche
100er Gruppe²⁾	54,00-57,00	55,00	± 0,00
Kleingruppe ³⁾	46,00-52,00	48,80	- 1,00
¹⁾ gew. Ø-Preise, 25kg-Ferkel, o. Myko-Impf., o. MwSt			
²⁾ Ferkel-Gruppe ca. 100 Tiere, einheitl. Genetik u. Ge- wicht, mit QS-Status frei Vermarkter			
³⁾ Ferkel-Gruppe bis ca. 35 Tiere, ohne Zu- und Ab- schläge frei Sammelstelle			
Mehrgewicht: + 1,00 EUR/kg			
LLM Schwäbisch-Gmünd, Info: 0900-1810800			

Ferkelpreise aus Rheinland-Pfalz / Saarland



1. Basispreise ab Hof (o. MwSt.) für Standard-Qualitätsferkel der EZ-Ringe; Ø-Gruppen-Größe:
Ringf.: 30 Stk., Aufzuchtferkel: ab 60 F./Partie; z.T. als Poolpreis; ohne Abzüge für Klein- u. Zu-
schläge für Großgruppen; ohne Kosten für Transport u. Impfungen; mit Qualitätszuschlag
"Aufzuchtstall" für den Zeitraum von: **03.04.-09.04.06**

Die Zu- u. Abschläge für abweichende Mengen u. Qualitäten bei R-Ferkeln sind frei vereinbar!

Basis	kg	Grundpreis bzw. Spanne (€/Stück)	± Preisveränderung zu Vorwoche (€/Stck.)	Zu-/Abschläge (€/kg) für Mehrgewicht	Mindergew.
Qualitätsring ferkel (R)	25	53,00	± 0,00	bis 30 kg 1,50 bis 35 kg 0,75	1,00
Aufzucht- ferkel (A)	8	45,99 - 45,99	± 0,00	0,50-1,00	0,50-1,00
	30	61,80 - 68,30	± 0,00	0,50-0,70	0,70-1,00

2. Verkaufspreismeldungen der Erzeugerringe aus der Vorwoche, vom 27.03.-02.04.06

Basis (kg)	Anzahl Ferkel	Preis/Ferkel (€/Stck.) Spanne	Ø-Preis	± Preisveränderung zur Vorw. (€/Stck.)	Zu-/Abschläge (€/kg) für Mehrgew.	Mindergew.
(R) 25	2.454	53,00-58,00	54,81	- 0,63	bis 1,30	bis 1,00
(A) 8	3.211	32,33-45,99	35,57	+ 0,51	0,50-1,00	0,50-1,00
(A) 30	4.269	61,80-68,30	63,28	- 0,22	0,50-0,70	0,70-1,00

Zuschläge: Bei Kleingruppen, bis 60 Ferkel/Partie, wurden teils Abzüge bis 2,00 €/Tier, bei
Großgruppen, ab 100 bzw. 160 Tiere, Zuschläge von bis zu 4,00 €/Tier, vor MwSt., berechnet.

Herkünfte: Zwei-/Dreirassenkreuzungen, Hybriden, Systemferkel

Quelle: Landwirtschaftskammer Rheinland-Pfalz

Ferkelpreise aus Nordwest-Deutschland



Ab-Hof-Preise f. Qualitätsferkel, 100er-Gr. o. MwSt. o. Aufschl. f. Topgenetik u. evtl. Impfung.

Zeitraum	Erzeugungsregion		
	Nordrhein-Westfalen	Niedersachsen	Niedersachsen
27.03.-02.04.06			
Datenquelle*:	VHB/EZG	VHB/EZG	EZG
Basisgewicht:	25 kg	25 kg	8 kg/Systemferkel
eingekaufte Menge in Stk.	75.759	79.389	20.550
Ø-Preis in €/ Stk.	53,00	52,50	35,50
Veränderung z. Vorwoche	± 0,00	± 0,00	+ 0,20
Preisspanne €/ Stk.	48,00 - 58,00	51,10 - 59,00	33,80 - 39,40
Trend / Vorwoche (€/Stk)	± 0,00	± 0,00 bis - 1,00	-

*VHB = genossenschaftl. und private Handelsbetriebe; EZG = Erzeugergemeinschaften, Nieder-
sachsen: Median-Grundpreise; abweichende Partigrößen werden mit Preisauf- oder Abschlägen
versehen; Abweichungen v. Basisgewicht werden im Rheinland mit 0,75 € ansonsten zwischen
0,5 - 1,0 €/kg LG verrechnet, Zu- und Abschläge für Systemferkel ± 0,5 €/kg

Quelle: Landwirtschaftskammern Nordrhein-Westfalen und Niedersachsen

Futtermittel



Abgabepreise des Handels an die Landwirtschaft, in €/t, frei Hof/Silo (lose, ab 3 t), bzw. ab Lager (gesackt), ohne MwSt., Spannenpreise. * = Einzelmeldung

Erfassungszeitraum: März 2006		x = lose (> 3 t)		o = gesackt	
		Rheinland - Pfalz	Hessen	Rheinland - Pfalz	Hessen
MAT, ohne Magermilchpulveranteil	o	1.100,00-1.445,00	1.000,00-1.300,00		
MAT, Magermilchpulverant. > 50 %	o	1.430,00-1.737,50	1.198,00-1.720,00		
Ergänzfutter für Aufzuchtälber, 18% RP	x	177,00-210,00	173,00-234,00		
Milchleistungsfutter 14/15 - III	x	142,00-154,00	140,00-145,00		
Milchleistungsfutter 18 - III	x	144,50-158,50	135,00-148,50		
Ferkelaufzuchtff., 13,2-13,6 MJ/kg	x	204,00-310,00	238,00-352,00		
Sauenfutter, 13,0 MJ/kg	x	195,00-232,00	167,50-232,00		
Schweinemastfutter					
Vormast, 1,0-1,15% Lysin, >13,2MJ/kg	x	167,00-210,00	157,50-181,00		
Endmast, 0,9-1,0% Lysin, >12,6MJ/kg	x	167,00-202,00	158,00-175,00		
Ergänzungsfutter Mastschw., 12,6 MJ/kg;	x	205,00-265,00	198,50-290,00		
28% Rohprotein	o	360,00	-		
Legehennenalleinfutter, 11,4 MJ/kg,	x	184,00-245,00	187,00-225,00		
0,38 % Methionin	o	345,00-460,00	-		
Broileralleinfutter, 13,4 MJ/kg	x	220,00*	-		
Putenalleinfutter., Phase 6, 11,5 MJ/kg	x	195,00*	-		
Sojaschrot, 43-44% Rohprotein	x	210,00-220,00	203,00-223,00		
	o	285,00-377,50	-		
Rapsschrot, ca. 34 % Rohprotein	x	135,00-148,50	130,00-146,00		
Weizenkleie (Normtyp)	o	200,00-235,00	-		
Melasseschnitzel, gepreßt	x	118,00-150,00	-		
Alleinfutter f. Mastschafälmer	o	279,00-355,20	-		
Ergänzungsfutter für Zuchtschafe	x	148,00-210,00	-		
Raufutter					
Einkaufspreise des Handels, ab Hof, in €/t, o. MwSt.					
Heu, kleine HD-Ballen, 1. Schnitt		65,00-70,00	65,00-70,00		
Heu, Rundballen, 1. Schnitt		60,00-70,00	60,00-70,00		
Heu, Quaderballen, 1. Schnitt		60,00-70,00	60,00-70,00		
Stroh, kleine HD-Ballen		45,00	45,00		
Stroh, Rundballen		35,00-45,00	35,00-45,00		
Stroh, Quaderballen		35,00-45,00	35,00-45,00		
Quelle: Landwirtschaftskammer RLP, LLH					

Sauen / Ferkel Südhessen



Meldung der SK-Ringe Südhessen für Ferkel, Mykoplasmen geimpft, ab Hof, o. MwSt

Zeitraum:	10.04.-16.04.06
geimpfte Ferkel, Basis 25kg, €/Stück	49,95
Mehrgewichte (25-33 kg); €/kg LG:	1,30
Mehrgewichte (> 33 kg); €/kg LG:	0,50
deckföh. Jungsauen, 95 kg LG; Alter 180 Tage, ab Hof, in €/ St. o. MwSt	239,80
Quelle: LLH	

Ferkel Rhön-Vogelsberg



Ab-Hof-Preis -ohne MwSt.- der EZG
"Qualitätsfleisch Rhön-Vogelsberg"

für den Zeitraum:	03.04.-09.04.06
Basis 25 kg-Ferkel, €/Stück	56,00
Mehrgewicht (25-30) €/kg LG	1,28
Mehrgewicht, >30 kg:	kein Zuschlag

Hybrid-Jungsauen



Basispreis: 5-10 Tiere/Lieferung; frei Hof; ab 90 kg LG (o. MwSt.); Zeitraum: **27.03.-02.04.06**

Spanne: 297,70 bis 321,00 Eur / Tier

Jungsauenpreise: ohne Zu-/Abschläge bei abw.

Gruppengr., Paritäten od. div. Boni-Mali-Regel.

Quelle: Gemeldet v.: JSR; BHZP-RLP u. -Hessen, Hülsenberger Zuchtschweine

Warenterminbörsen



Hannover(WTB), Schluss-Kurse vom **04.04.2006**
Schl.-schweine-Kontrakte; 8.000 ± 500 kg SG, 56 % (±3 %) MFA, 85-100 kg SG/Tier, div. Lieferorte; Frachtausgleich Münster

Liefermonat	Umsatz	€/kg SG	€/kg SG (Vorw.)
Apr. '06	59	1,52	1,46
Mai '06	51	1,53	1,49
Jun. '06	35	1,54	1,51
Juli '06	2	1,48	1,46
Aug. '06	0	1,48	1,47
Sept. '06	0	1,46	1,45
Okt. '06	0	1,38	1,39
Nov. '06	0	1,37	1,37
Dez. '06	0	1,38	1,38
Jan. '07	0	1,33	1,33
Feb. '07	0	1,34	-

Hannover (WTB), Schluss-Kurse vom **04.04.2006**

Ferkel-Kontrakte; 100 St./25 kg LG; Cash-Settle.-Abrechn. auf Basis des "WTB-Piglet-Index"

Liefermonat	Umsatz	€/St.	€/St. (Vorw.)
Apr. '06	3	52,00	50,30
Mai '06	1	50,00	49,50
Jun. '06	5	48,50	47,00
Juli '06	0	45,00	44,70
Aug. '06	0	43,80	43,80
Sep. '06	0	41,50	41,00
Okt. '06	0	40,00	40,80
Nov. '06	0	42,00	42,00
Dez. '06	0	43,50	43,50
Jan. '07	0	44,00	44,00
Feb. '07	0	45,00	-

WTB Hannover

Eierpreise



Erzeugerpreise für Güteklasse A, lose, in Cent / St.

Rheinland - Pfalz vom: 03.04.-09.04.06 **Hessen von: 27.03.-02.04.06**

Gew.-Kl. Spanne Ø-Preis Spanne Ø-Preis

aus Käfighaltung, an Handel u. Großverbraucher, frei Empf., von 1 bis 15 Kisten à 360 Stück, o. MwSt.

Gew.-Kl.	Spanne	Ø-Preis	Spanne	Ø-Preis
XL	7,80-15,00	10,14	9,30-14,00	11,68
L	6,10-15,00	8,67	8,25-13,00	10,96
M	5,75-14,00	8,21	7,00-12,35	10,09
S	5,10-9,00	7,07	6,60-11,55	8,67

aus Käfighaltung, an Endverbraucher, lose, inkl. MwSt

Gew.-Kl.	Spanne	Ø-Preis	Spanne	Ø-Preis
XL	15,00-19,00	17,00	14,80-20,00	17,00
L	14,00-17,00	16,00	13,75-18,00	16,00
M	11,00-16,00	14,00	13,65-16,00	15,00
S	8,00-13,00	12,00	9,00-13,00	11,00

aus Bodenhaltung, an Endverbraucher, lose, inkl. MwSt.

Gew.-Kl.	Spanne	Ø-Preis	Spanne	Ø-Preis
XL	17,00-22,00	19,00	17,00-21,00	19,00
L	16,00-20,00	18,00	16,00-19,00	18,00
M	14,00-18,00	16,00	15,00-18,00	17,00
S	10,00-16,00	13,00	-	13,00

Quelle: Landwirtschaftskammer RLP; LLH

Ladenpreise Kl. M in €/10 St., inkl. MwSt.

Käfigh.	Spanne	Ø-Preis	Spanne	Ø-Preis
Käfigh.	0,75-0,99	0,81	0,75-1,19	0,83
Bodenh.	0,99-2,48	1,53	0,99-2,00	1,35

Quelle: ZMP

Eiernotierung Südwest vom 31. März 2006

Großhandelsabgabepreise an den LEH, ohne MwSt und ohne KVP, Euro/100 Stück

weißschalig

Gewichtsklasse	€/100 St.	
		28.03.06
XL	13,00	13,00
L	11,00	11,00
M	10,50	10,50
S	9,00	9,00

Tendenz: freundlich stetig

braunschalig

Gewichtsklasse	€/100 St.	
		28.03.06
XL	13,00	13,00
L	11,00	11,00
M	10,50	10,50
S	9,00	9,00

Tendenz: freundlich stetig

Quelle: Warenbörsen

Stuttgart / Mannheim

Verbraucher- und Erzeugerpreise für Obst und Gemüse



	Verbraucherpreise			Erzeugerpreise bei Versteigerungen*)	
	ZMP RLP	ZMP Hessen	Stichprobe Rheinland-Pfalz	Großmarkt Pfalz / VOG	Centralmarkt
	inkl. MwSt. *) 04.04.2006	inkl. MwSt. *) 04.04.2006	inkl. MwSt. *) 04.04.2006	Weisenh.a.S./Ingelsh. 04.04.2006	Roisdorf/Straelen 04.04.2006
OBST:					
Trauben blau (kg)	1,77-3,49	1,74-2,99	1,69-2,99	-	-
Trauben weiß (kg)	1,98-3,00	1,98-3,58	2,29-2,99	-	-
Tafelbirnen (kg)	0,99-2,69	1,12-2,96	2,49	0,30	-
Äpfel (kg):					
Elstar	1,00-2,17	0,70-1,99	1,99	0,45	0,33-0,55
Gala	0,70-1,99	0,93-2,04	1,99	0,50-0,57	0,33-0,45
Jonagold	0,79-1,49	0,75-2,05	-	0,39-0,50	0,30-0,40
Braeburn	0,95-2,00	0,83-2,16	1,99	0,60	0,40-0,48
Golden Delicious	0,86-1,99	0,86-2,05	1,98-1,99	0,40-0,45	-
GEMÜSE:				Mutterstadt	
Kopfsalat (Stk)	0,49-0,99	0,55-0,99	0,59-0,79	-	0,20-0,32
Feldsalat (kg)	2,95-7,91	2,95-18,00	5,90-9,90	1,50-3,00	3,30-4,70
Lollo rossa (Stk)	-	-	-	-	0,34-0,44
Eichblattsalat (Stk)	-	-	1,99	-	0,40-0,60
Eissalat (Folie)	0,55-1,29	0,55-1,49	0,59-0,99	-	-
Chicorée (kg)	1,50-2,98	1,50-2,98	0,79	-	0,72-0,73
Weißkohl (kg)	0,79-0,99	0,68-1,50	0,88-0,99	-	0,28-0,31
Wirsing (kg)	-	-	0,99-1,49	-	-
Rotkohl (kg)	-	-	0,99	-	0,22-0,32
Chinakohl (kg)	0,84-1,18	0,74-0,99	0,99-1,49	-	0,27-0,45
Blumenkohl (Stk)	0,99-1,98	1,39-1,99	1,49-1,79	-	-
Rosenkohl (kg)	-	-	-	-	1,24
Kohlrabi (Stück)	0,39-0,72	0,39-0,79	0,49-0,79	-	-
Broccoli (kg)	1,18-2,58	1,05-2,58	0,59-1,29	-	-
Paprika rot (kg)	2,48-5,03	1,94-5,00	3,99	-	-
Möhren (kg)	0,60-1,49	0,65-1,59	0,79	0,42-0,44	-
Knollensellerie (Stk)	-	-	0,99-1,29	-	0,38-0,48
Radieschen (Bd)	0,49-1,19	0,45-1,20	0,79	-	0,40-0,57
Rettich weiß (Stk)	-	-	0,99	-	-
Suppengrün (Bd)	-	-	0,99	-	-
Porree (kg)	1,99-3,59	1,78-3,99	-	1,40-1,80	0,99-1,35
Zwiebeln (kg)	0,33-1,00	0,33-1,49	0,99	0,30-0,32	-
Zucchini (kg)	0,89-2,89	0,89-2,50	0,99	-	-
Salatgurken (Stk)	0,35-0,79	0,35-0,99	0,49-0,79	-	0,32-0,46
Strauchtomaten	1,29-5,00	1,15-6,00	1,99-2,49	-	1,70-1,83
Champignons weiß (kg)	2,38-4,98	2,38-4,98	-	-	-
Frühlingszwiebeln (Bd)	0,59-1,00	0,45-0,79	0,99	-	-

*) Handelskl. I, wenn nicht anders angegeben / Erzeuger- bzw. Großhandelsabgabepreise in € o. MwSt.

Quelle: LWK RLP; ZMP; Großmärkte

Speisekartoffeln



Preise vom: 04.04.06		RLP-Nord	RLP-Süd	Hessen
Erzeugerpreise, €/dt, ohne MwSt. lose,	1	14,00	-	13,00-17,00
frei Rampe, vor Abzug Sortierkosten	2	12,00	-	11,00-14,00
Preistendenz		fest	-	anziehend
Direktabsatz Erzeuger-Verbraucher	1	32,00-60,00	32,00-69,00	-
€/dt, inkl. MwSt., in 10 + 12,5 kg Säcken	2	32,00-50,00	32,00-59,00	-
Direktabsatz Erzeuger-Verbraucher	1	40,00-70,00	44,00-74,00	-
€/dt, inkl. MwSt., in 5 kg Säcken	2	40,00-60,00	34,00-64,00	-
Großhandelsabgabepreise				
€/dt, ohne MwSt., mit Sack,	1	21,00-33,00		24,00-32,00
Mindestabgabe eine Palette	2	18,00-28,00		20,00-24,00
Kleinverkaufspreise LEH, Discounter	1	50,00-120,00		-
€/dt, inkl. MwSt. in 5 kg-Netzen	2	40,00-120,00		-

1 = festkochende Sorten, 2 = vorw. festkochende Sorten

Quelle: LWK RLP; LLH

Öko-Produkte



Ab-Hof Preise an Endverbraucher in €/kg,
inkl. MwSt. vom 31.03.2006

Produkte	von - bis	Ø
Chicoree lose (kg)	4,99-7,50	6,22
Feldsalat gewaschen (kg)	10,00-24,90	18,71
Portulak (kg)	10,00-19,00	15,52
Spinat gew. (kg)	3,90-6,50	5,12
Porree (kg)	2,90-5,45	4,50
Zwiebeln braun (kg)	0,80-2,00	1,60
Zwiebeln rot (kg)	1,80-2,45	2,17
Knoblauch	8,00-16,00	11,44
Rosenkohl geputzt (kg)	3,50-4,99	4,40
Rotkohl (kg)	0,80-2,20	1,67
Weißkohl (kg)	0,80-2,20	1,55
Wirsing (kg)	1,17-2,90	2,27
Möhren gewaschen (kg)	0,80-1,99	1,48
Pastinaken gewaschen (kg)	1,70-3,60	2,53
Rettich schwarz (kg)	1,30-2,80	2,11
Rote Beete (kg)	0,80-2,30	1,53
Schwarzwurzeln (kg)	2,50-4,40	3,45
Knollensellerie (kg)	0,80-2,50	1,93
Steckrüben (kg)	1,20-2,00	1,68
Topinambur (kg)	1,80-3,85	3,15
Wuzelpetersilie (kg)	3,00-4,50	4,10
Kresse (Schale)	0,70-2,09	1,01
Petersilie (Bd)	0,80-1,40	1,12
Äpfel Ø aller Sorten (kg)	1,50-3,85	2,55

Quelle: ZMP Bonn

Wareterminbörse



Amsterdam (Euronext) 04.04.2006

Schlussnot. f. **Industriekartoff.** (Bintje u.a.)

Menge: 25 t; >50 mm, max. 65 Knollen / 10 kg

Liefermonat	Umsatz	Euro/t	Vorwoche
Apr. '06	0	182,00	188,00
Jun. '06	0	218,00	217,50

Hannover (WTB) 04.04.2006

Schlussnot. für **Speisekartoffeln**

Menge: 25 t; vorwiegend festkochende Sorten;

(Agria, Bintje u.a.) Knollengr. 40 mm+ mit mind. 60 % 50 mm+; div. Lieferorte in Deutschland

Apr. '06	4	154,00	158,00
Nov. '06	0	84,00	84,00
Feb. '07	0	90,00	94,00
Apr. '07	0	98,00	101,00

Quelle: Agrikon GmbH Köln; WTB Hannover

Bundesweite Preis-Infos



Per Anrufbeantworter (0,69 € / Min.)

Info Eierpreise: (0900)11904 -13

Info Schlachtschweine/ZMP-Preis: -10

Info 4.DVO Schweine/Rinder: -11

Info Getreide, Ölsaaten: -12

Info Obst / Gemüse: -14

ZMP